

# Meldungszeile

## Elemente der WinIBW

[Kommandozeile](#)

[Meldungszeile](#)

[Sonderzeichen](#)

[Statuszeile](#)




[Symbolleiste](#)

## Die Meldungszeile

In der Meldungszeile werden die aus dem CBS stammenden Meldungen angezeigt.

Eine Meldung kann nur in der **Meldezeile** oder auch als **Pop-Up-Meldung**, d.h. als Meldebox mitten auf dem Bildschirm angezeigt werden.

Die Voreinstellung kann im Menü **Optionen** unter Punkt **Einstellungen** geändert werden. Im dann angezeigten Fenster **Optionen** wählen Sie in der linken Leiste **Meldungen**. Hier wird unterschieden zwischen drei Typen von Meldungen:

Typ	Bild	Beispiele
Warnungen		<i>Kommando nicht verstanden</i> <i>Nichts gefunden</i> <i>1100 L: In Kategorie 1100 des Datensatzes kommt ein Fehler vor.</i>
Informationen		<i>OK</i> <i>Willkommen : Vorname Nachname (Bibliothek)</i>
Fehlermeldungen		<i>Internal error detected by FEP: possibly server crash: ein Server abgestürzt.</i>

Pro Typ können Sie im Bereich Media die Art der Meldung (Meldungszeile / Pop-up) auswählen. Mit Button OK kann die Änderung gespeichert werden!